## 2．意匠制度に関する国際的動向と課題

### （1）意匠出願の国際的動向

全世界における意匠登録出願件数は近年増加の傾向にある。特に、中国における出願件数の伸びには目を見張るものがあり、1999年以降は我が国を抑えて世界第一位の出願大国となっている。

【世界主要国の意匠登録出願件数】

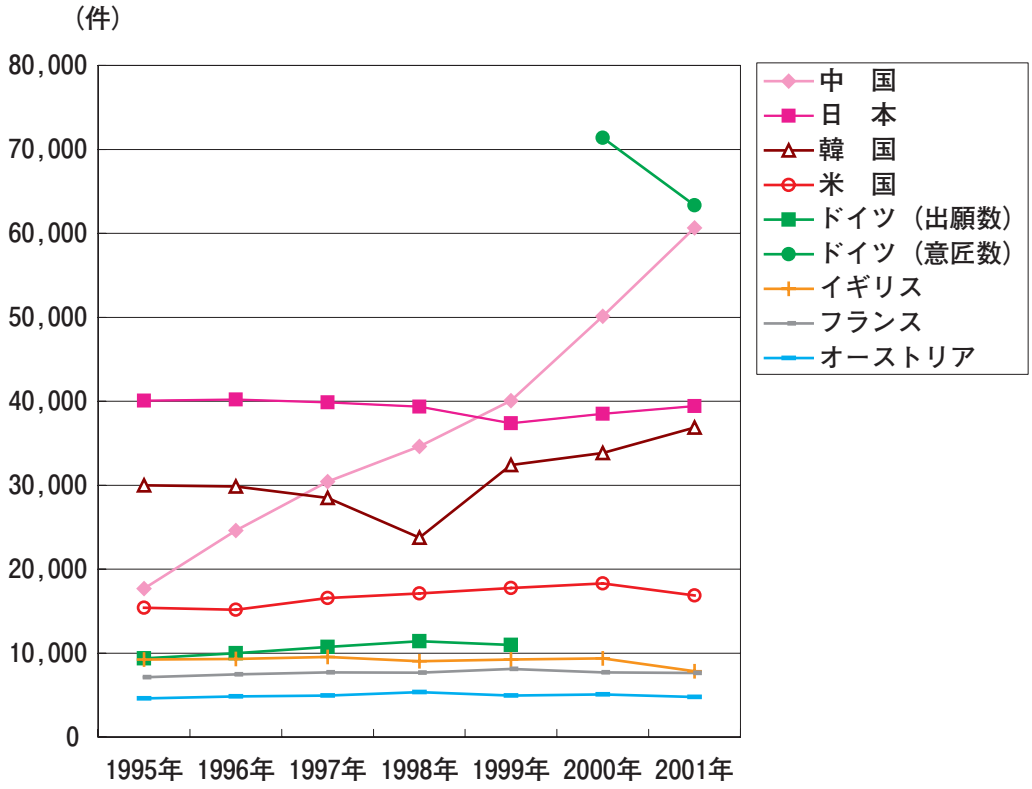


（単位：件）

| 国　名 | 1995年 | 1996年 | 1997年 | 1998年 | 1999年 | 2000年 | 2001年 |
|---|---|---|---|---|---|---|---|
| 中　国 | 17,668 | 24,614 | 30,413 | 34,632 | 40,053 | 50,120 | 60,647 |
| 日　本 | 40,067 | 40,192 | 39,865 | 39,352 | 37,368 | 38,496 | 39,423 |
| 韓　国 | 29,978 | 29,859 | 28,491 | 23,732 | 32,402 | 33,841 | 36,867 |
| 米　国 | 15,409 | 15,161 | 16,546 | 17,107 | 17,761 | 18,292 | 16,872 |
| ドイツ | 9,365 | 9,986 | 10,736 | 11,420 | 10,959 | 71,375 | 63,344 |
| イギリス | 9,246 | 9,293 | 9,528 | 9,027 | 9,232 | 9,380 | 7,828 |
| フランス | 7,104 | 7,454 | 7,684 | 7,658 | 8,094 | 7,694 | 7,638 |
| オーストリア | 4,596 | 4,824 | 4,947 | 5,363 | 4,941 | 5,092 | 4,766 |
| その他 | 43,462 | 48,390 | 40,398 | 44,626 | 42,880 | 43,796 | 46,278 |
| 合　計 | 176,895 | 189,773 | 188,608 | 192,917 | 203,690 | 218,044 | 283,663 |

（資料）WIPO統計
（備考）2000年以降のドイツの数値は出願件数ではなく、出願意匠数を表している。（ドイツでは複数の意匠を一出願として提出することが可能）

世界主要国における意匠登録の件数をみると、一出願中に複数の意匠を含むことができるフランス及びドイツでは、同国における出願件数を大きく超える値の登録意匠数が示されている。

【世界主要国の意匠登録件数】

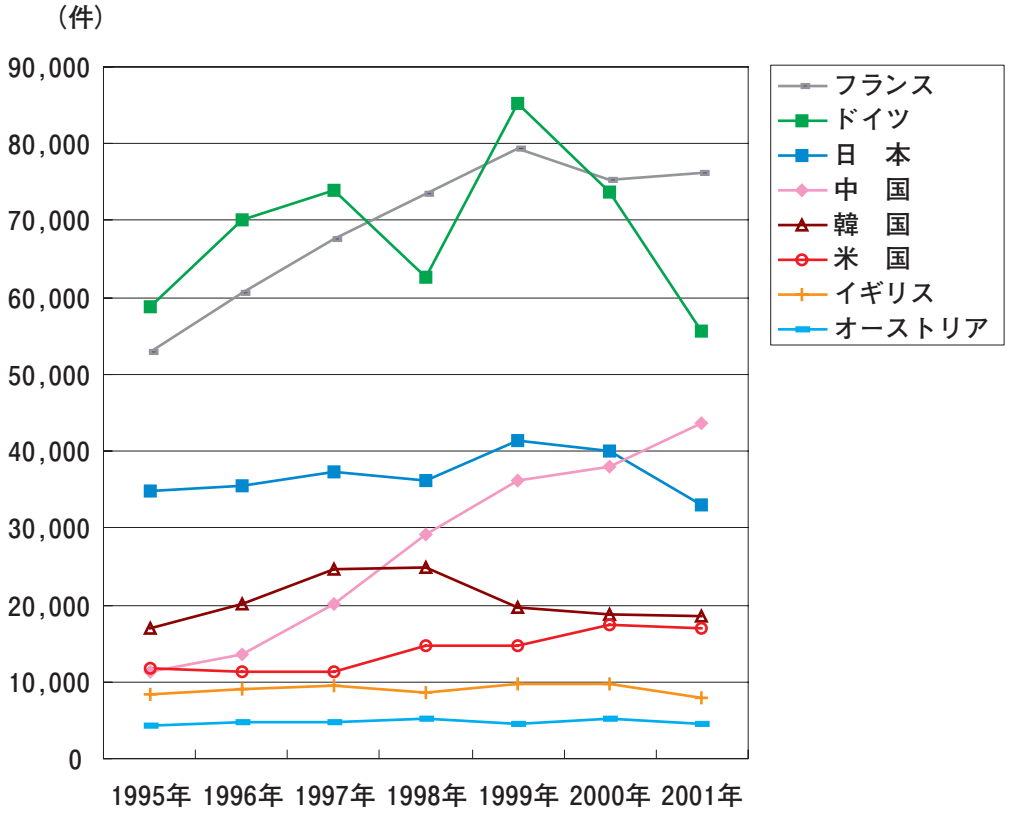


（単位：件）

| 国　名 | 1995年 | 1996年 | 1997年 | 1998年 | 1999年 | 2000年 | 2001年 |
|---|---|---|---|---|---|---|---|
| フランス | 52,974 | 60,663 | 67,717 | 73,563 | 79,327 | 75,402 | 76,257 |
| ドイツ | 58,732 | 70,066 | 73,880 | 62,550 | 85,278 | 73,617 | 55,621 |
| 日　本 | 34,887 | 35,495 | 37,418 | 36,264 | 41,355 | 40,037 | 32,934 |
| 中　国 | 11,200 | 13,633 | 20,160 | 29,254 | 36,151 | 37,919 | 43,596 |
| 韓　国 | 16,977 | 20,192 | 24,633 | 24,931 | 19,636 | 18,845 | 18,650 |
| 米　国 | 11,712 | 11,410 | 11,414 | 14,767 | 14,732 | 17,414 | 16,872 |
| イギリス | 8,380 | 8,970 | 9,592 | 8,511 | 9,655 | 9,768 | 7,828 |
| オーストリア | 4,202 | 4,692 | 4,742 | 5,186 | 4,585 | 5,101 | 4,421 |
| その他 | 28,577 | 33,273 | 28,073 | 29,154 | 41,541 | 39,743 | 42,184 |
| 合　計 | 227,641 | 258,394 | 277,629 | 284,180 | 332,260 | 317,846 | 298,363 |

（資料）WIPO統計

我が国から諸外国への意匠登録出願件数は近年増加傾向にあり、2000年の合計は7,402件となっている。また、前年に落ち込みを見せた中国への出願がV字型の回復を見せ、僅差ながら米国への出願件数を抜いて第一位となった。さらに、ドイツ、韓国、フランスなどの国々への出願件数にも増加の傾向が見られ、これらが対外国出願件数全体を押し上げる結果となった。

【日本人による対外国（主要国）出願件数】

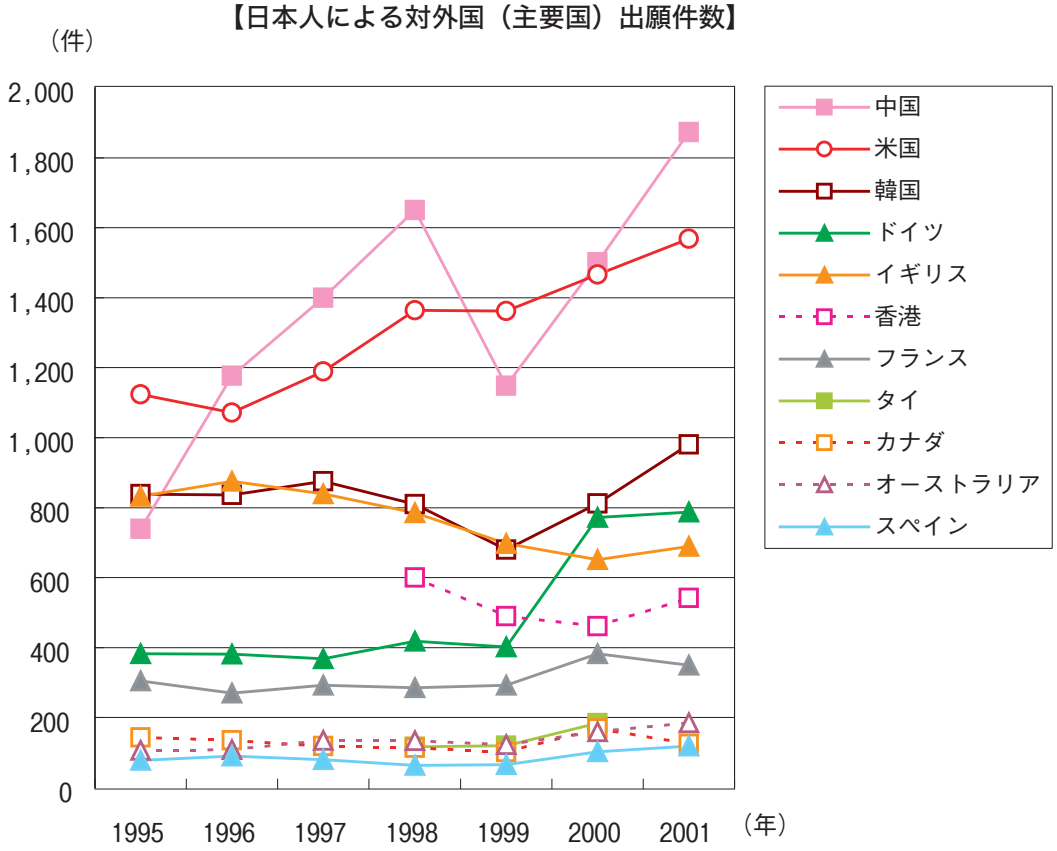


（単位：件）

| 国　名 | 1995年 | 1996年 | 1997年 | 1998年 | 1999年 | 2000年 | 2001年 |
|---|---|---|---|---|---|---|---|
| 中　国 | 739 | 1,177 | 1,400 | 1,650 | 1,148 | 1,501 | 1,873 |
| 米　国 | 1,124 | 1,072 | 1,189 | 1,364 | 1,362 | 1,466 | 1,568 |
| 韓　国 | 838 | 836 | 875 | 810 | 680 | 812 | 981 |
| ドイツ | 382 | 381 | 368 | 418 | 402 | 772 | 787 |
| イギリス | 832 | 875 | 839 | 785 | 697 | 651 | 689 |
| 香　港 | | | 252 | 600 | 490 | 461 | 542 |
| フランス | 305 | 270 | 292 | 285 | 292 | 382 | 350 |
| タ　イ | | | 201 | 117 | 120 | 184 | |
| カナダ | 143 | 135 | 119 | 113 | 101 | 169 | 125 |
| オーストラリア | 106 | 108 | 135 | 134 | 123 | 159 | 185 |
| スペイン | 78 | 90 | 80 | 63 | 65 | 102 | 119 |
| その他 | 628 | 867 | 477 | 723 | 788 | 743 | 701 |
| 合　計 | 4,991 | 5,613 | 6,012 | 6,865 | 6,080 | 7,402 | 7,920 |

（資料）WIPO統計、各国年報等
（備考）表中の空欄は、WIPO統計又は各国年報に数値がないか該当する件数がないことを示す。

外国人による我が国への意匠登録出願については、数値に変動はあるものの米国からの出願件数が依然として最も多く、外国出願全体の3分の1以上を占める形となっている。

【外国人による我が国への意匠登録出願件数】

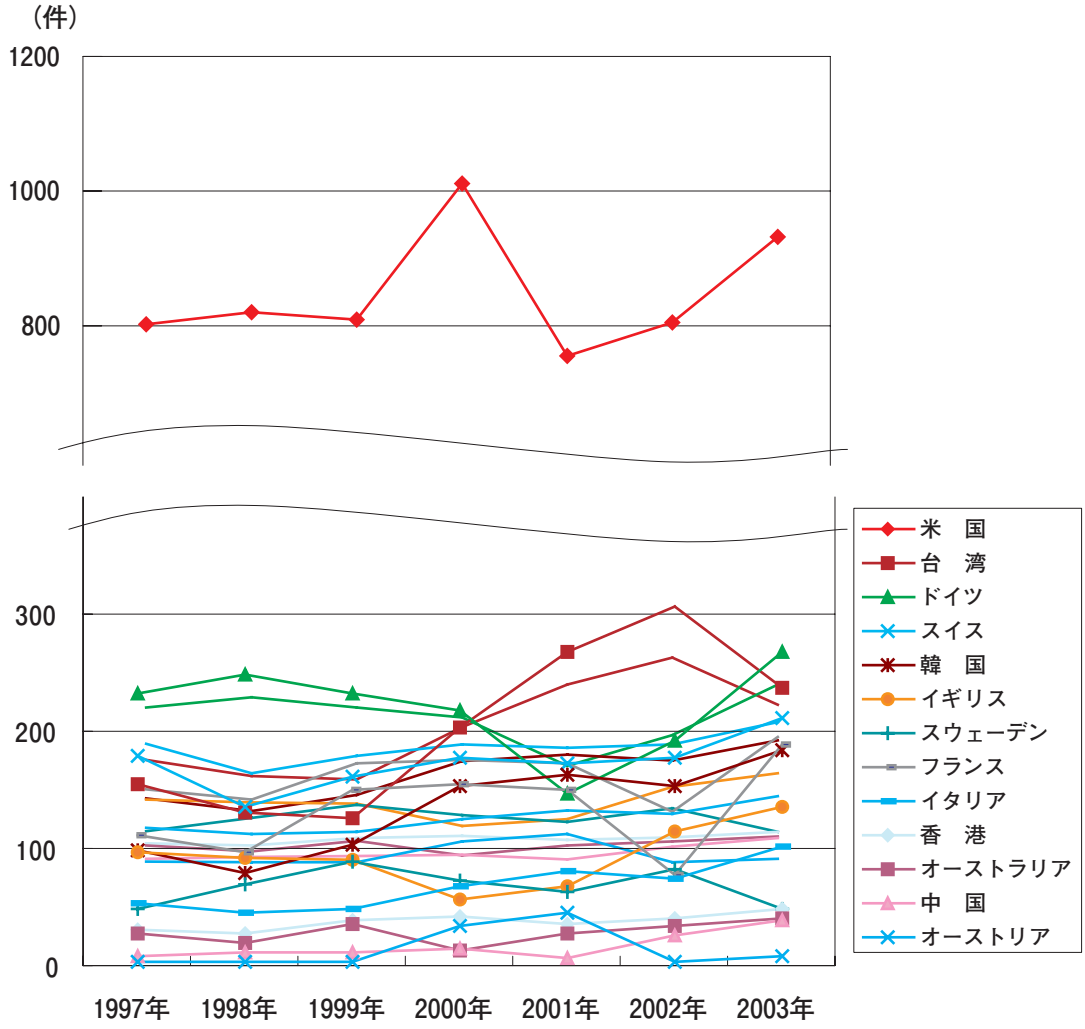


（単位：件）

| 国　名 | 1997年 | 1998年 | 1999年 | 2000年 | 2001年 | 2002年 | 2003年 |
|---|---|---|---|---|---|---|---|
| 米　国 | 802 | 820 | 809 | 1,011 | 755 | 805 | 932 |
| 台　湾 | 155 | 131 | 126 | 204 | 267 | 307 | 237 |
| ドイツ | 233 | 248 | 233 | 218 | 146 | 192 | 267 |
| スイス | 179 | 135 | 161 | 178 | 173 | 178 | 211 |
| 韓　国 | 98 | 79 | 103 | 153 | 163 | 154 | 184 |
| イギリス | 96 | 92 | 90 | 57 | 67 | 115 | 135 |
| スウェーデン | 49 | 69 | 88 | 73 | 63 | 83 | 48 |
| フランス | 111 | 96 | 150 | 155 | 150 | 78 | 189 |
| イタリア | 54 | 45 | 48 | 67 | 80 | 75 | 101 |
| 香　港 | 31 | 28 | 39 | 42 | 36 | 40 | 48 |
| オーストラリア | 28 | 19 | 35 | 13 | 28 | 34 | 41 |
| 中　国 | 8 | 11 | 12 | 14 | 7 | 26 | 39 |
| オーストリア | 4 | 3 | 3 | 34 | 45 | 3 | 8 |
| その他 | 251 | 236 | 236 | 207 | 267 | 259 | 371 |
| 合　　計 | 2,099 | 2,012 | 2,133 | 2,426 | 2,247 | 2,349 | 2,811 |

（備考）表中の空欄は、該当する件数がないことを示す。

## （2）意匠制度に関する国際的な動き

a．ヘーグ協定ジュネーブアクト

ヘーグ協定は意匠の国際登録制度に関する条約であり、1999年ジュネーブアクトは、これまで欧州諸国が中心であったヘーグ協定加盟国の更なる拡大を目的として1999年7月に採択された新アクト（改正条約）である。

【ヘーグ協定1999年ジュネーブ・アクトの概念図】

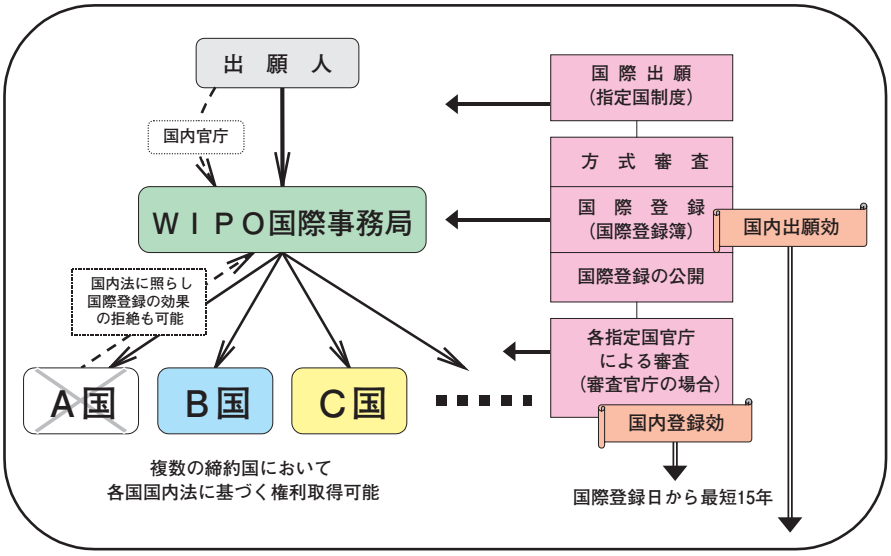


ジュネーブアクトは、2003年9月にスペインが批准書を寄託したことで発効条件が満たされ、同年12月23日に発効した。これを受けて、2004年4月1日にヘーグ協定全アクトに基づく共通規則及び新実施細則が施行され、ジュネーブアクトに基づく国際登録が開始された。

今後は、我が国が加盟する際のより有効な周辺環境の醸成に向けて、米国、欧州、アジア主要国との対話を進めるとともに、国内的なニーズ把握及び必要な法的整備の詳細等について引き続き検討を行っていく。

b．欧州における意匠保護の動向

欧州連合閣僚理事会による「欧州共同体意匠規則[1]」の採択（2001年12月）を受け、欧州共同体では、共同体域内全域に権利が及ぶ単一の意匠制度が成立した。この意匠規則は、登録手続を必要としない意匠保護（非登録共同体意匠（UCD: Unregistered Community Design））と登録手続に基づく意匠保護（登録共同体意匠（RCD: Registered Community Design））の2つのシステムを提供するもので、前者は2002年3月6日に発効し、後者についても2003年4月1日から欧州共同体商標意匠庁（OHIM）での登録業務が開始された。

こうした動きを受け、2003年11月には、我が国特許庁とOHIMとの間において第１回日欧意匠審査官会合を開催し情報交換を行った。今後もこうした場を通じて両庁間の連携をさらに深めていく予定である。

[1] COUNCIL REGULATION (EC) No 6/2002 of 12 December 2001 on Community designs